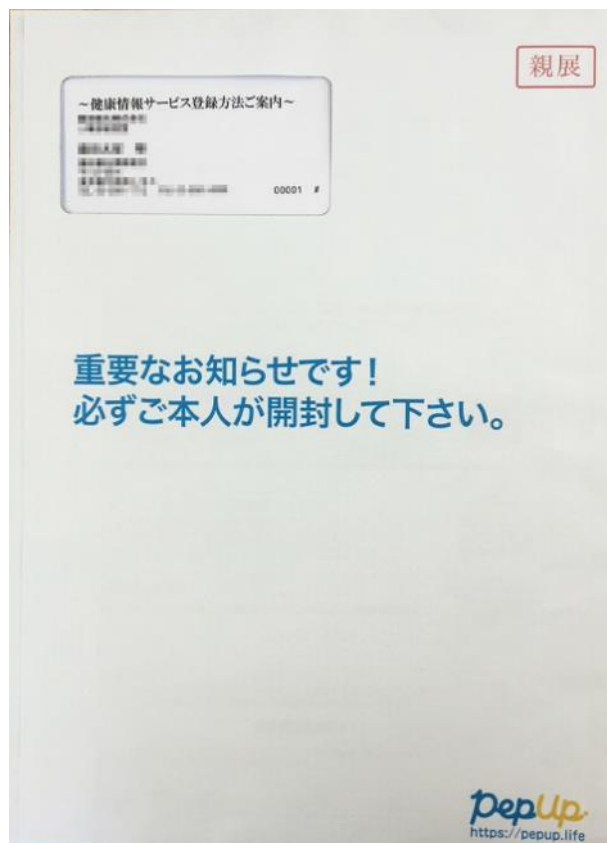


# Pep Upの登録方法

- 配布物にはユーザー登録に必要な情報が記載されています。
- 裏面にはサービス説明が記載されています。

## 封筒 (A4)



## ユーザー登録情報用紙



## サービス説明



## ①封筒配布

- ・ 用紙に記載されたURL（QRコード）から新規登録画面にアクセスします。
- ・ PCからでもスマートフォンからでもアクセス可能です。

## ユーザー登録情報用紙

## 新規登録画面

## ②新規登録画面 アクセス

～健康情報サービス登録方法ご案内～

TEL. FAX.

健康情報提供サービスPep Up（ペップアップ）は、健康診断の結果や健康保険組合から皆様へのお知らせなど、健康に関する様々な情報を提供してまいります。ご利用いただき毎日健康にご活躍いただきたいと思います。

下記の登録方法に沿ってユーザー登録をお願い致します。

☒ まずは、Pep Up（ペップアップ）にアクセス  
PC又はスマートフォンをご用差し、以下にアクセスしてください。  
<https://pepup.life/signup>

※もしも名前・記号・番号が間違っていた場合は、必ず訂正してください。訂正後、再度ご登録ください。

**1 メールアドレスとパスワードの登録**  
Pep Up（ペップアップ）にアクセスしたら、メールアドレスとパスワードを登録します。

**2 メールアドレス確認**  
登録したメールアドレスに送られる確認用URLにアクセスして本人確認を完了します。

**3 本人確認**  
以下の「本人確認用コード」を入力いただきます。このコードは、本サービス登録者が本用紙を正しく受け取った本人であることを確認するためのコードです。

XXXXXXXXXX

このコードは最初の登録時にのみ有効です。利用登録の手続きが完了後は、ご本人様の登録された「メールアドレス」と「パスワード」によって、ご利用いただけます。

～プレゼントキャンペーン実施中～  
今Pep Upに登録すると、もれなく「ユーザー体験用キット」プレゼント!! 詳細は裏面をご覧ください。

PepUp

メールアドレス登録 メールアドレス確認 本人確認

1 2 3

メールアドレス、パスワード登録

メールアドレス (必須)

@pepup.lifeからのメールが受信できるように、ドメイン指定受信可否設定をご確認ください

パスワード (必須)

8文字以上の英数字利用してください。数字の連続や誕生日など予測されやすい文字列はご利用しないでください。

確認用パスワード入力 (必須)

確認の為、もう一度パスワードを入力してください

登録

\*既に登録した方は[こちらからログイン](#)してください

## ③メールアドレス パスワード登録

## ④本人確認 コード入力

## ①封筒配布

## ②登録ページ アクセス

## ③メールアドレス パスワード登録

## ④本人確認 コード入力

- ・ 新規登録画面で任意のメールアドレスとパスワードを入力します。
- ・ メールアドレスを確認するためのメールが届くので、本文中のURLをクリックします。

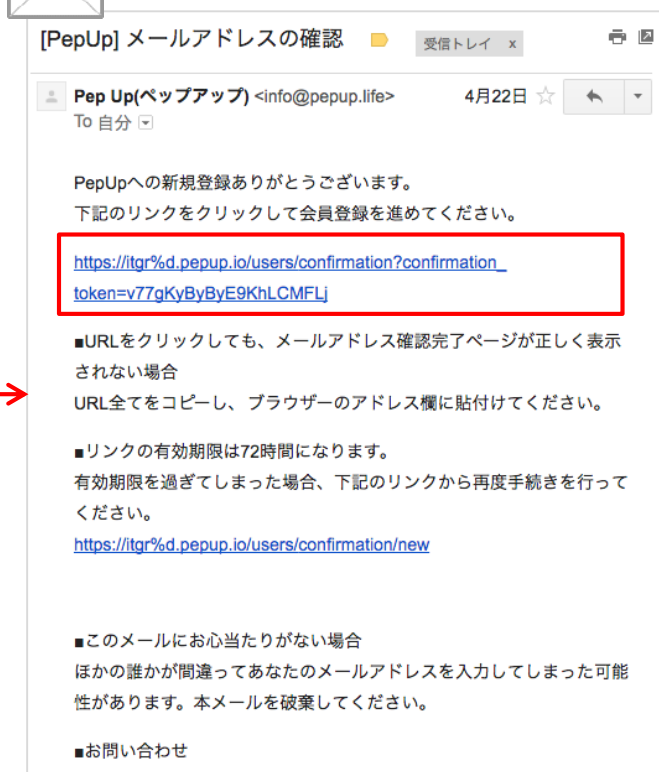
### 新規登録画面



「@pepup.life」からのメールが受信できるように、ドメイン指定受信可否設定をご確認いただく必要があります。



### メールアドレスの確認



## ①封筒配布

## ②登録ページアクセス

## ③メールアドレスパスワード登録

## ④本人確認コード入力

- STEP③でメール内のURLをクリックすると本人確認画面となります。
- 「本人確認用コード」及び「生年月日」を入力します。

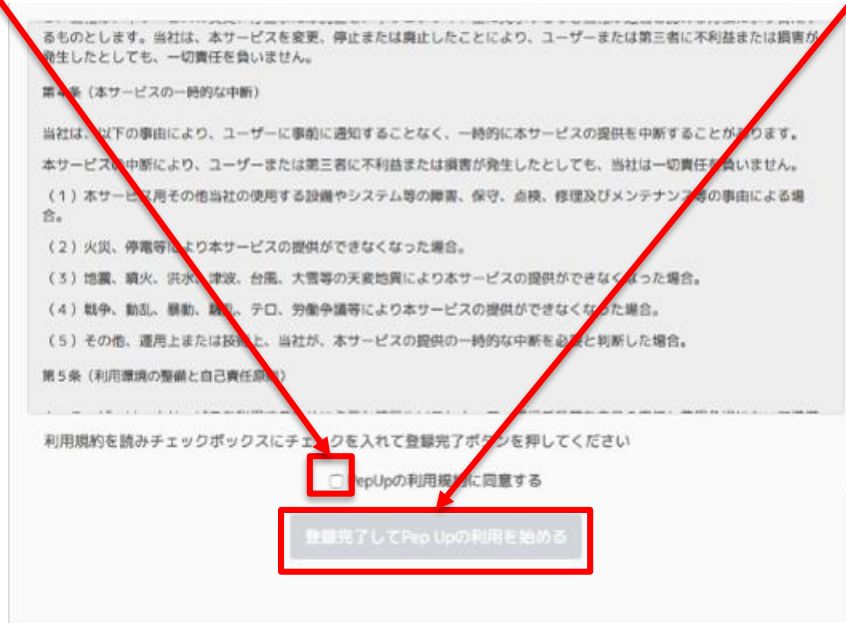
### 本人画面確認画面

### ユーザー登録情報用紙

- 「PepUpの利用規約に同意する」のチェックボックスにチェックを入れます。
- 「登録完了してPep Upの利用を始める」をクリックすれば登録完了です。

①チェックを入れる

②クリックして登録完了！



るものとします。当社は、本サービスを変更、停止または廃止したことにより、ユーザーまたは第三者に不利益または損害が発生したとしても、一切責任を負いません。

第4条（本サービスの一時的な中断）

当社は、以下の事由により、ユーザーに事前に通知することなく、一時的に本サービスの提供を中断することがあります。本サービスの中断により、ユーザーまたは第三者に不利益または損害が発生したとしても、当社は一切責任を負いません。

（1）本サービス用その他当社の使用する設備やシステム等の障害、保守、点検、修理及びメンテナンス等の事由による場合。

（2）火災、停電等により本サービスの提供ができなくなった場合。

（3）地震、噴火、洪水、津波、台風、大雪等の天災地災により本サービスの提供ができなくなった場合。

（4）戦争、動乱、暴動、暴行、テロ、労働争議等により本サービスの提供ができなくなった場合。

（5）その他、運用上または技術上、当社が、本サービスの提供の一時的な中断を必要と判断した場合。

第5条（利用環境の整備と自己責任等）

利用規約を読みチェックボックスにチェックを入れて登録完了ボタンを押してください

☐ PepUpの利用規約に同意する

登録完了してPep Upの利用を始める